Borgholm

2011 **Kommunfakta – barn & familj**

Barn och föräldrar efter familjetyp 2010

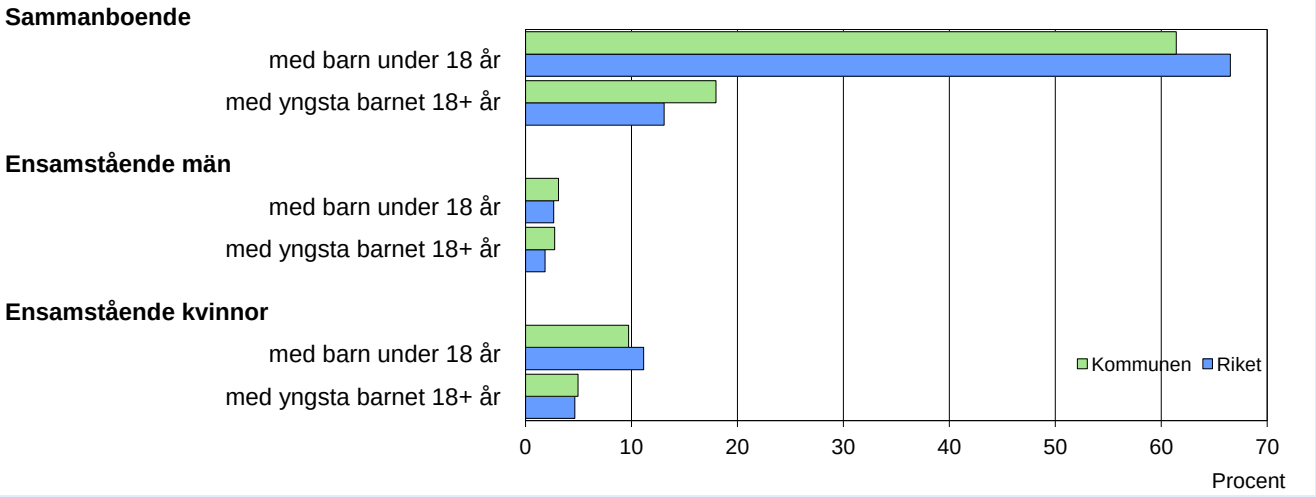

Barn 0–17 år efter föräldrarnas sammanboendeform 2010

Samman-boendeform	Enligt folkbokföringen						Enl. unders. HEK	
	Kommunen			Riket			Riket 2009	
	Barn		Medelantal	Barn		Medelantal	Barn	
	Antal	%	syskon*	Antal 1 000-tal	%	syskon*	Antal 1 000-tal	%
Barn till sammanboende	1 388	79	1,4	1 525	79	1,3	1 459	83
gifta	865	49	1,4	1 068	56	1,4	996	56
sambor m. gemensamma barn	523	30	1,3	457	24	1,1	421	24
sambor m. enbart särkullsbarn	..	..	..	..	..	..	42	2
Barn till ensamstående män	83	5	0,8	74	4	0,8	61	3
Barn till ensamstående kvinnor	271	15	1,1	313	16	1,1	247	14
Flyttat hemifrån eller ofullst. uppg.	..	..	..	7	0	..	.	.
Samtliga barn	1 751	100	1,3	1 919	100	1,3	1 767	100
Barn till sammanboende								
bor med båda biologiska föräldrar	1 286	93	1,3	1 429	94	1,3		
mor+styvfar	79	6	1,8	74	5	1,7		
far+styvmor	11	1	1,7	16	1	2,0		

* Avser hemmaboende barn 0–21 år

Uppgifter saknas om "Barn till sambor med enbart särkullsbarn" p.g.a. brister i folkbokföringen. Dessa barn ingår i någon av grupperna "Barn till ensamstående män" eller "Barn till ensamstående kvinnor". Se vidare förklaringar i särskilt blad.

Hemmaboende ungdomar efter ålder 2010

Andel av ungdomarna i åldern 15–30 år som fortfarande bor hemma

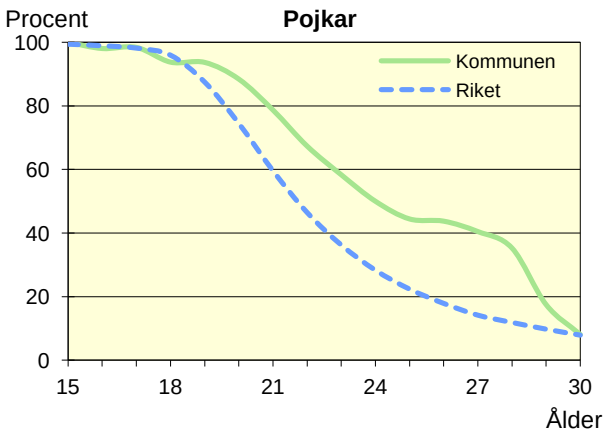

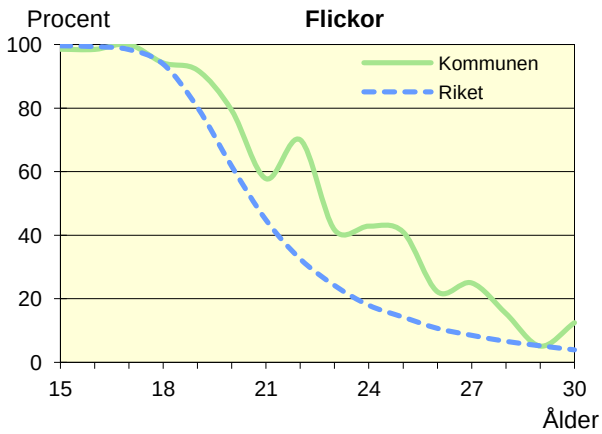

Biologiska föräldrar 2010

Andel barn 0–17 år som bor med båda föräldrarna
Procent

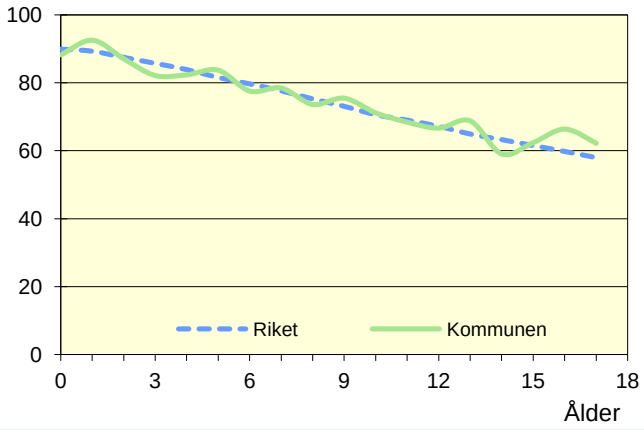

Barn som bor med båda föräldrarna 2010

	Vid 6 års ålder	13 års ålder	17 års ålder
Kommunen	78	69	62
Riket	80	65	58

Andel (%) av alla i resp. ålder

Barn vilkas föräldrar separerat 2008–2010

Barnets ålder	Föräldrarna var Gifta	Sambo	Separationer/100 barn Kommunen	Riket
0–5 år	17	31	3,6	3,4
6–12 år	30	18	2,8	3,2
13–17 år	39	14	3,7	3,0
0–17 år	86	63	3,3	3,2

Svensk och utländsk bakgrund 2010

Födelseland	Procentuell fördelning Kommunen 0–5 år	6–12 år	13–17 år	0–17 år	Riket 0–17 år
Barn födda i Sverige	96	94	94	94	93
båda föräld. födda i Sverige	81	83	86	83	70
en förälder född utomlands	9	8	6	8	11
båda föräld. födda utomlands	4	2	2	2	12
Barn födda utomlands	4	6	6	6	7
därav adoptivbarn	0	1	1	1	1
Samtliga barn, %	100	100	100	100	100
Samtliga barn, antal	492	669	590	1 751	1 918 914

Barn till förvärvsarb. föräldrar 2009

Familjetyp	Andel (%) av barnen i resp. familjetyp Kommunen	Riket
Sammanboende		
Pappa	89	89
Mamma	81	81
Ensamstående		
Pappa	81	84
Mamma	74	69

Föräldern förvärvsarbetar i november det aktuella året

Barn till arbetslösa föräldrar 2009

Familjetyp	Andel (%) av barnen i resp. familjetyp Kommunen	Riket
Sammanboende		
Pappa	5	6
Mamma	9	8
Ensamstående		
Pappa	10	8
Mamma	14	10

Föräldern har varit arbetslös någon gång under året

Disponibel inkomst i familjer med barn 0–17 år 2009

Familjetyp	1 barn Kom.	Riket	2 barn Kom.	Riket	3 barn Kom.	Riket	4+ barn Kom.	Riket
Sammanboende föräldrar	440	462	422	490	460	489	412	440
Ensamstående pappor	236	259	262	284	..	288	..	272
Ensamstående mammor	209	215	221	238	220	249	..	271
Alla barnfamiljer	358	379	400	459	448	464	408	408

Avser medianinkomst, tkr